

# 四日市メリノール学院出願について

本校の入試は、完全 Web 出願となっております。

受験生の皆様には、各自ユーザ登録をしていただいたのち、出願をしていただくこととなりますので宜しくお願い致します(育成入試エントリーでユーザ登録が完了している方は、再度の登録は必要ありません)。

今回は、ユーザ登録と出願までの流れを説明させていただきます。


【全ての作業は、パソコンだけでなくスマホ及びタブレットでも可能です】

## 1. ユーザ登録

- ・本人の情報と保護者の情報登録をおこないます。登録時にはパスワード（8文字以上）を設定していただきますので、ご準備下さい。
- ・登録完了後に表示されるアカウント、設定していただいたパスワードについては、入試が終わるまで必要なものとなりますので、必ずメモをして保管してください。

手順① 本校ホームページにアクセスし、 バナーをクリック。  
(<http://www.maryknoll.ed.jp/>)

手順② ログイン画面にある  バナーをクリック。  
(<https://esame.scritivo.net/login>)

手順③ 出願のためのアカウント登録（\*：要入力）の項目を入力し  をクリック。

出願のためのアカウント登録（\*：要入力）

本人の情報

名前 \*

姓名の順を半角スペースで区切ってください  
例：丘野 マリア

カナ \*

例：オカノ マリア（全角カタカナ）  
姓名の順を半角スペースで区切ってください

メールアドレス \*

※今年度中はご入力いただいたメールアドレスは変更しないようお願いいたします。

パスワード \*

※8文字以上、ログイン時に必要になるため、忘れないようにしてください。

パスワード（確認） \*

生年月日 \*

例：2010-04-01

性別 \*

郵便番号 \*

例：512-1205（半角。ハイフンを入れてください）

住所 \*

都道府県からご入力ください。

電話番号 \*

例：09012345678（半角数字。ハイフンなし）  
携帯電話をお持ちの方は、携帯の番号登録をおすすめします

卒業予定日 \*

例：2010-04-01

保護者の情報

所属する学校 \*

学校の種別

学校名

選択肢に学校がない場合はここを押して表示されたフォームに記入してください

名前 \*

姓名の順を半角スペースで区切ってください

カナ \*

姓名の順を半角スペースで区切ってください

郵便番号（本人と異なる場合）

例：512-1205

住所（本人と異なる場合）

電話番号

例：09012345678（半角数字。ハイフンなし）  
携帯電話をお持ちの方は、携帯の番号登録をおすすめします

ご登録完了後、ご登録いただいたメールに発行したアカウントの情報を送付いたします。  
ご確認ください。  
「esame@maryknoll.ed.jp」よりメールを送付いたしますので、迷惑メールフィルターの確認をお願いいたします。

入力内容が正しいことを確認しましたか？

## 2. 出願の手順

**手順①** 1. ユーザ登録直後、続けて出願される方は、希望する入試形態のバナーをクリック。

中学生 テストさん (ログインアカウント: bvxyfog3)

ようこそesameへ！

あなたのアカウントは以下となります。

bvxyfog3

ログインするときに必要となりますので、パスワードと合わせて必ず控えておいてください。

esameは各種入試の出願等を申し込むためのサービスです。また入試の結果や評価の確認にもお使いいただけます。

入試・プレテストへの申込は、下の青色のボタンか、画面上部のメニューをクリックして進んでください。

高校 全日制

育成入試一覧

推薦一般入試一覧

プレテスト一覧

高校 通信制

A日程一覧

B日程一覧

改めてログインする場合は、ログイン画面でアカウントとパスワードを入力し **ログイン** バナーをクリック。

ログイン

アカウント

bvxyfog3

パスワード

.....

ログイン

**手順②** 入試ページの中から、出願する入試の **出願状況** バナーをクリックし、

操作	対象学校 タイプ	名前	申込期間	結果公開日時	試験日
<b>出願状況</b>	中学校	(出願不可)マニュアル用高校推薦一般入試	2022-09-21 10:00 ~ 2022-11-07 23:59	2023-01-13 10:00	2023-

続けて、 **申し込み** のバナーをクリック

試験結果公開日時: 2023-01-13 10:00:00

受験番号	受験区分	奨学金種別	名前	所属学校	アカウント	検定科	試験判定	成績による奨学生	入学金	教育充実費等	その他のデータ
<b>申し込み</b>			チュウカクセイテスト 中学生 テスト	メリ中学校	bvxyfog3						

手順③ 申し込みに必要なデータをプルダウンで選択する。

申し込みに必要なデータ

受験区分

併願

奨学金区分

奨学生 (S・A・B) 含む

学校への成績開示

☒ 許可する

再受験

☒ 育成入試不合格時、一般入試を受験する

入力内容の確認

☐ 入力内容を再確認いただけましたか？ (受験区分：併願)

キャンセル

OK

志望動機は推薦入試の方のみ記入ください。

奨学金区分を必ず選択してください。

出身中学校への成績開示を許可しない方は、チェックを外してください。

育成入試の方は、育成入試不合格時に一般入試の受験を希望しない場合、チェックを外してください。

手順④ 以下の画面へと移行するので **お支払い** のバナーをクリックしてください。

試験結果公開日時：2022-11-20 10:00:00

申込	受験番号	受験区分	奨学金種別	名前	所属学校	アカウント	検定料	エントリー判定	試験判定	成績による奨学生	入学金	教育充実費等	その他のデータ
検定料確認中	発行中	併願	奨学生 (S・A・B) 含む	チュウカクセイテスト 中学生 テスト	メリ中学校	bvxyfog3	<b>お支払い</b> 10月30日まで	許可	発表前	発表前			表示

手順⑤ お支払い方法を選択し、コンビニにて検定料のお支払いをお願いします。

手順⑤-1  ● コンビニでスマホを利用してお支払い (スマホをお持ちの場合は、こちらが便利です)

SMS (メッセージ) にて詳細な情報を送信いたします。  
マイページからの案内が到着いたします。  
URLをタップしバーコードを表示して、そのままレジでお支払いください。  
お取り扱いできるコンビニは、ファミリーマート、セブンイレブン、ローソン、ミニストップです。

手順⑤-2  ○ コンビニでマルチメディア端末を操作してお支払い (スマホをお持ちでない場合)

ご登録いただいたメールアドレスにスマートビットから詳細な情報を送信いたします。  
**操作方法は以下のリンクからご確認くださいませので、支払先のコンビニを決めて、必ずご一読のほどお願いいたします。**

マルチメディア端末を操作して、送信されてきた13桁のスマートビット番号を入力します。  
マルチメディア端末とは、マルチコピー機 (ファミリーマート)、Loppi (ローソン、ミニストップ) のことです。  
請求書が印刷されますので、それをレジにてお支払いください。  
発券後30分間有効です。30分以内にお支払いください。  
お取り扱いできるコンビニは、ファミリーマート、ローソン、ミニストップです。



マルチコピー機 (ファミリーマート) でのお支払い方法 (外部サイト)  
Loppi (ローソン、ミニストップ) でのお支払い方法 (外部サイト)

※注意事項. 検定料支払い後に受験する試験を変更することはできません。

キャンセル

OK 

**手順⑤-1** コンビニでスマホを利用してお支払いの場合。

選択した電話番号に『0032069108』から SMS(メッセージ)  もしくは  が届きますので、そこに表示されるアドレスをクリックし (外部サイトへ飛びます。)、払込用バーコードを表示してコンビニレジでお支払いください。

※バーコードには表示した当日限りの有効期限があります。バーコードを表示しましたら速やかにレジでお支払いを済ませてください。

(バーコード画面をスクリーンショットし保存をしても、後日にお支払いをする場合は、有効期限切れとなりますので、必ずお支払い当日に再度メッセージから表示し直してください。)

※電子領収書の発行について……入金が確定後(約1週間かかります)に「電子領収書作成」ボタンが表示されます。(発行方法は、別紙1参照)

**手順⑤-2** コンビニでマルチメディア端末を操作してお支払いの場合。

([smartpit@card.smartpit.jp](mailto:smartpit@card.smartpit.jp)) よりご登録のアドレスに支払いについてのメールが届きますので、メールに従って お支払いください。

※必ず ⑤ の  枠内をご一読ください。

**手順⑥** 検定料支払い後、受験番号が発行され、検定料の欄に○が表示され出願完了です。

試験結果公開日時: 2022-11-20 10:00:00

申込	受験番号	受験区分	奨学金種別	名前	所属学校	アカウント	検定料	エントリー判定	試験判定	成績による奨学生	入学金	教育充実費等	その他のデ
申込済	63-246-1	併願	奨学生 (S・A・B) 含む	デュウカクセイテスト 中学生 テスト	メリ中学校	bvxyfog3		許可	発表前	発表前			表示

以上で、出願に関わる作業は完了です。

【お問合せ先】

本システム内の問い合わせフォームから  
もしくは [ikusei@maryknoll.ed.jp](mailto:ikusei@maryknoll.ed.jp) へご連絡ください。

## 別紙 1

### <電子領収書作成>

1. お支払い後、メッセージへ URL 付きの「支払い情報を受け付けました。」が届きます。
2. 右図の「電子領収書作成」をタップしてください。（電子領収書作成のボタンの表示までには、確定に約 1 週間ほどかかります。）

※領収書作成期間は、3 ヶ月間となりますので、ご注意ください。



### <電子領収書のダウンロード>

1. 右図のようなダウンロードの画面が表示されますので、ダウンロードをタップしてください。
2. ダウンロードフォルダへダウンロードされますので、ファイル（ダウンロードデータが自動格納される）でご確認ください。（ファイルは端末によってアイコンが異なります。）

